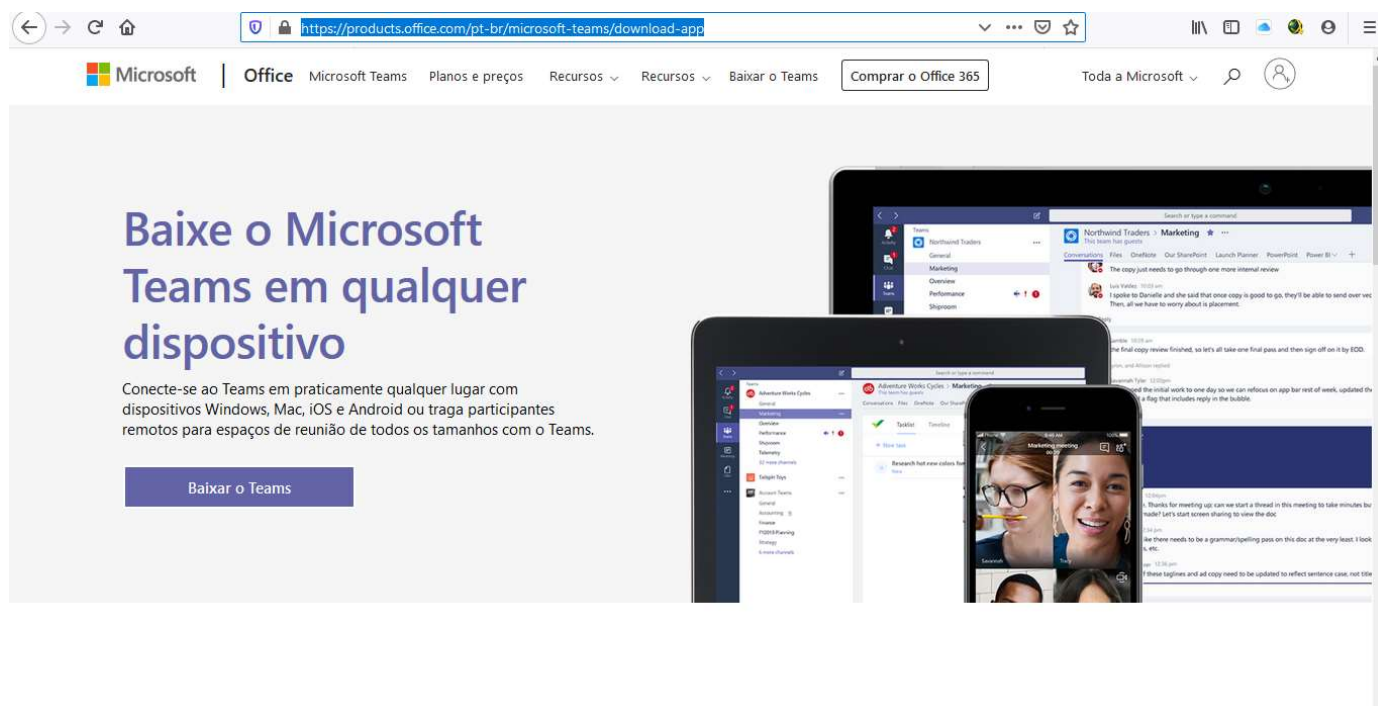


Instruções de acesso ao Microsoft Teams

Para obter um melhor desempenho da plataforma Microsoft Teams, orientamos que realize o Download do aplicativo para seu computador, celular ou tablet pelo site:

<https://products.office.com/pt-br/microsoft-teams/download-app>




Após a instalação do aplicativo realize o login conforme informações solicitadas, conforme imagens em anexo:




1. Endereço de entrada, este campo deve-se informar o endereço de e-mail institucional, por exemplo: aluno.exemplo@aluno.partenon.g12.br, neste caso se trata de um e-mail de exemplo, devendo este ser substituído pelo e-mail institucional do aluno (jose.silva@aluno.partenon.g12.br), sendo o usuário composto: *nome.sobrenome*



2. Informe a senha do e-mail (conforme figura abaixo)

 Fazer Logon no Microsoft Teams

 Microsoft

aluno.exemplo@aluno.partenon.g12.br

Insira a senha

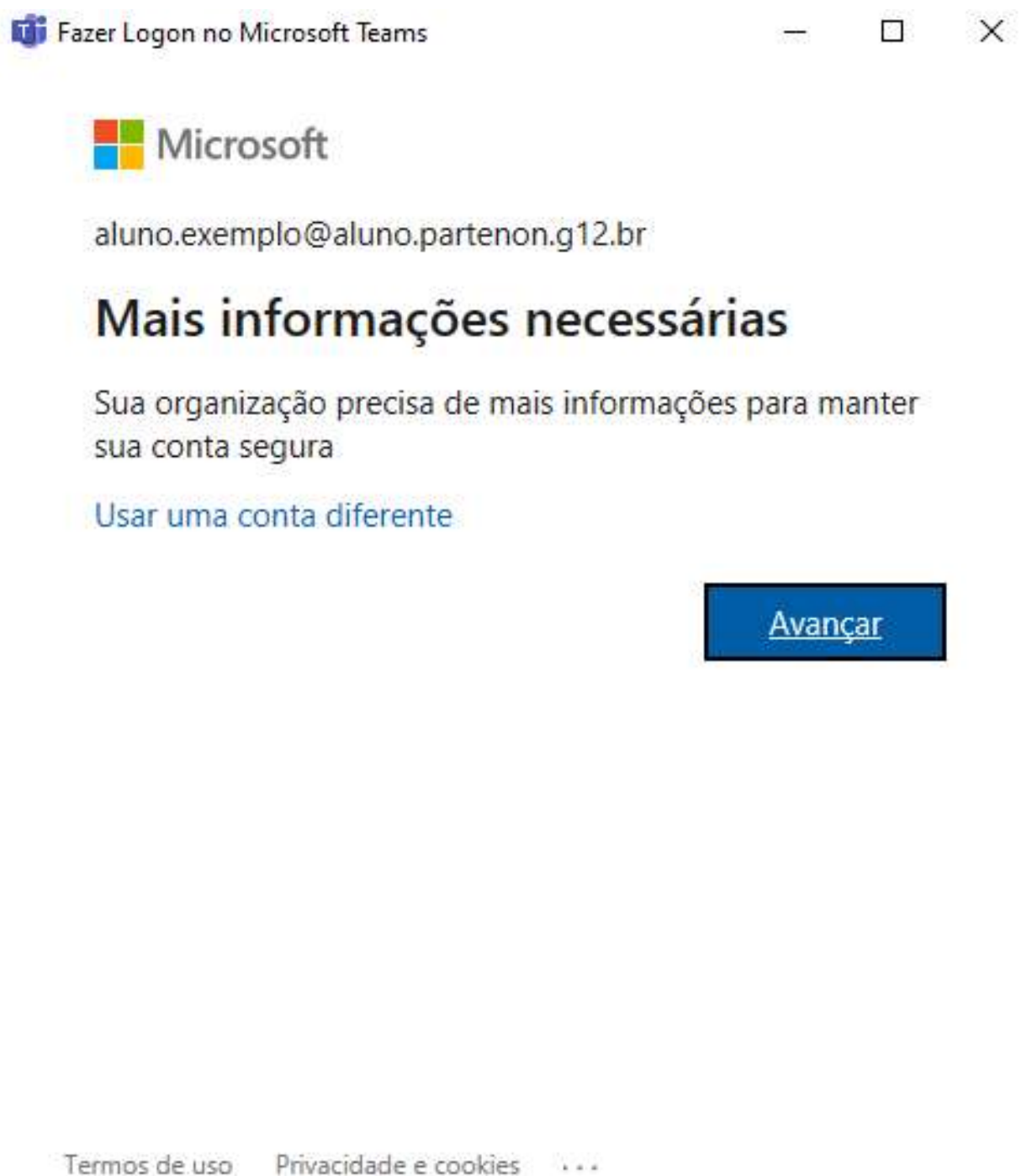
[Esqueci minha senha](#)

[Entrar com outra conta](#)

Entrar

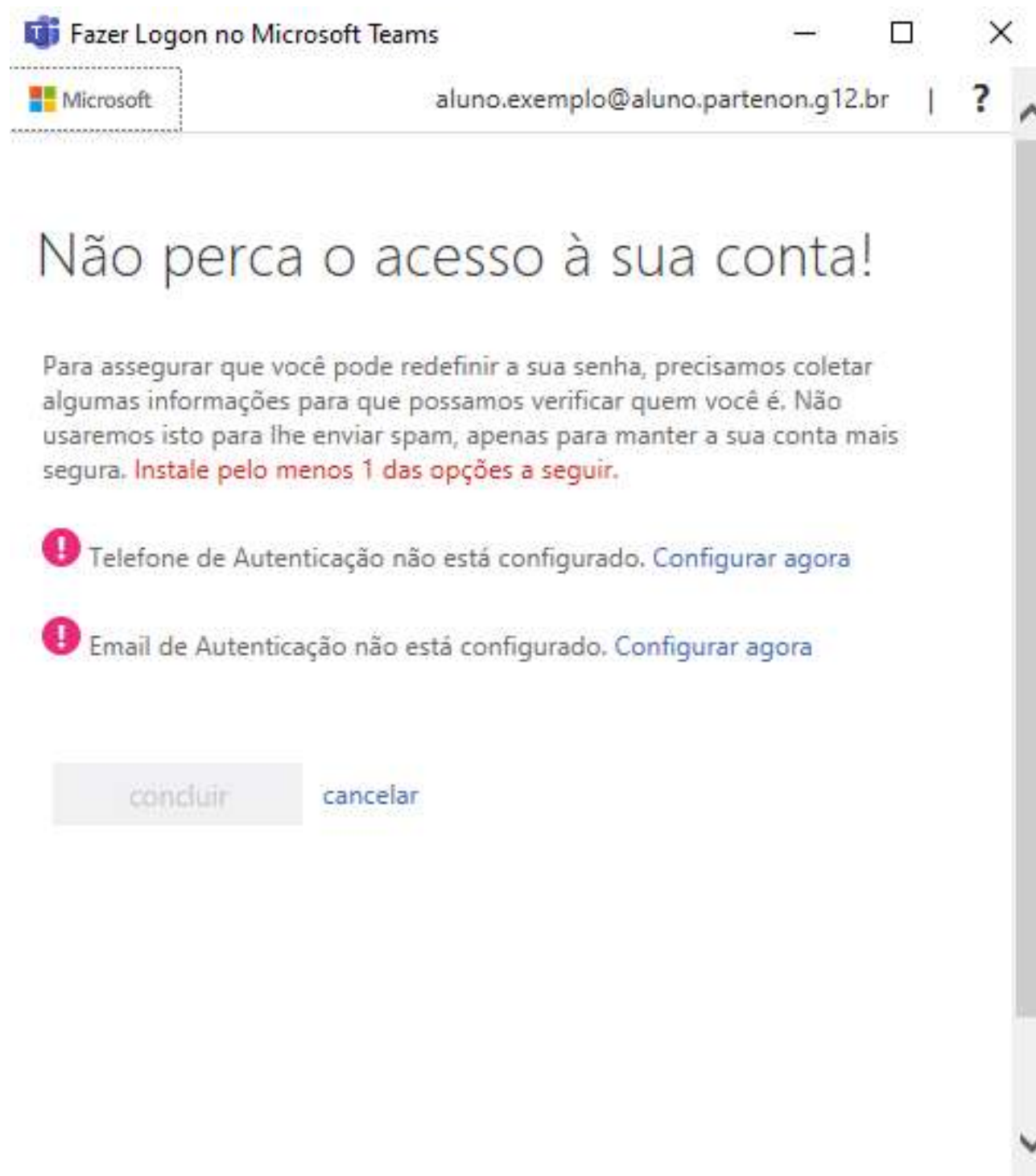
[Termos de uso](#) [Privacidade e cookies](#) ...

3. A plataforma Microsoft Office 365 poderá solicitar informações adicionais por medidas de segurança e privacidade do usuário, conforme tela abaixo:



4. Clique em "Avançar"

5. Para garantir o acesso a sua conta em caso de perda de senha, a plataforma solicita pelo menos um meio de verificação adicional, conforme o texto informado na imagem abaixo, forneça um dos dois antes de prosseguir, podendo ser um e-mail alternativo ou um telefone celular para recepcionar SMS com código de verificação.



6. Informe o código de verificação enviado ao e-mail secundário ou celular informado no passo anterior, conforme imagem abaixo, e clique no botão “Verificar”:

Fazer Logon no Microsoft Teams

Microsoft

aluno.exemplo@aluno.partenon.g12.br | ?

Não perca o acesso à sua conta!

Verifique seu endereço de email de autenticação abaixo. Não utilize seu email escolar ou corporativo primário.

Email de Autenticação

@hotmail.com

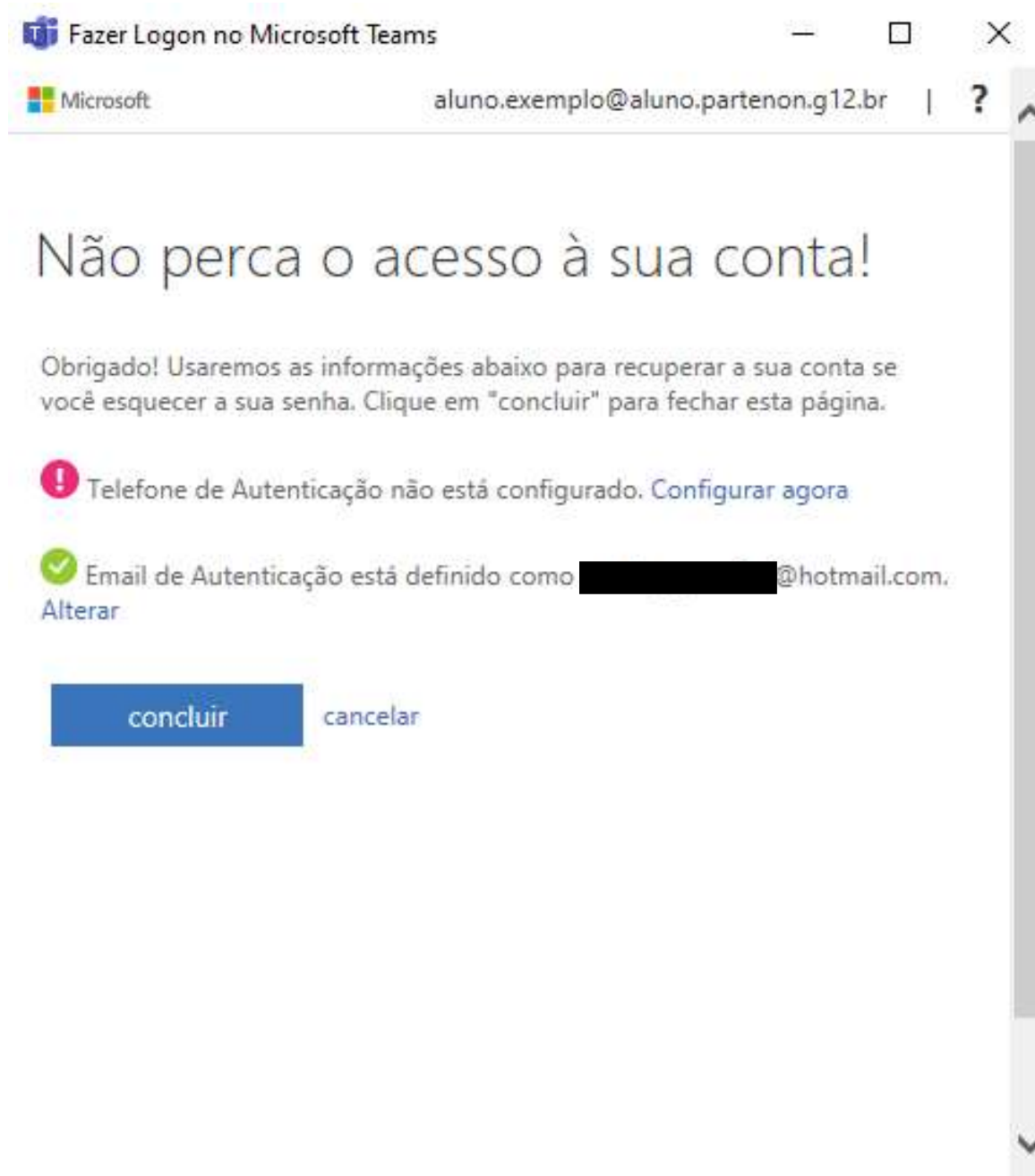
envie-me um email

Enviaremos uma mensagem de email com um código de verificação para a sua caixa de entrada.

verificar

voltar

7. Após realizado esse processo, clique em “Concluir” para obter acesso a plataforma Microsoft Teams e as aulas on-line, conforme imagem abaixo:



8. Após efetuado login a tela abaixo será exibida:

